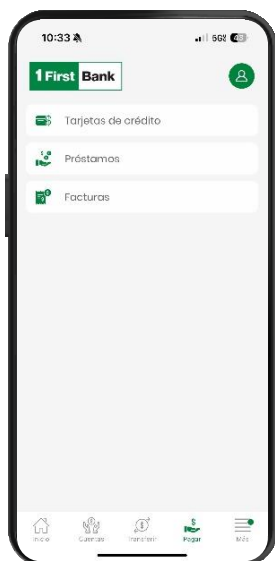


Conoce cómo hacer Pagos en Tu Banca Digital

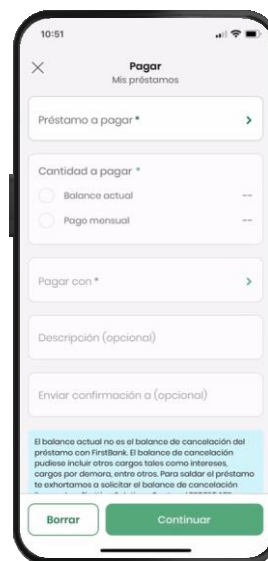
Pagar tarjetas de crédito y préstamos

1. Conéctate a Tu Banca Digital. En el menú principal, presiona Pagar, seguido por Tarjetas de crédito o Préstamos.

Nota: Podrás realizar pagos usando cuentas de FirstBank o cuentas de otros bancos.

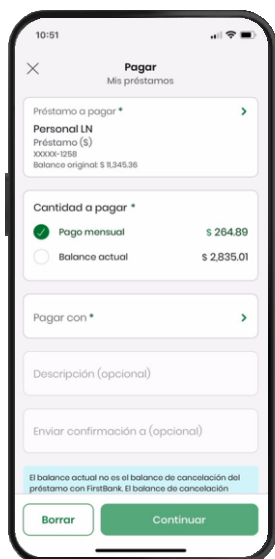


2. Selecciona el préstamo que deseas pagar en Préstamo a pagar, donde verás todos tus préstamos. O, si deseas pagar tu tarjeta de crédito presiona Tarjeta a pagar. Aquí verás todas tus tarjetas de crédito.



3. Si estás pagando una tarjeta de crédito o un préstamo, selecciona la cantidad en Cantidad a pagar. Luego, presiona Pagar con para seleccionar la cuenta.

Nota: Para conocer el balance de cancelación llama al 787-725-2511 o visita tu sucursal más cercana.



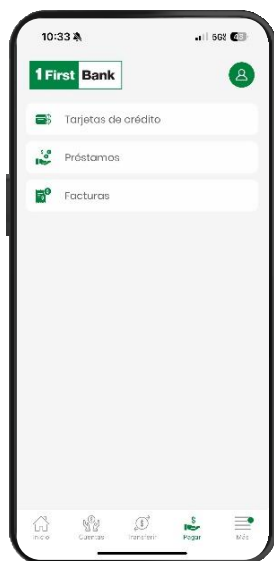
4. Valida la información del pago. Puedes editarla o cancelarla de ser necesario, y de ser correcta presiona Confirmar. Recibirás una confirmación en la pantalla y una notificación por correo electrónico.

Nota: En la pantalla de confirmación podrás descargar un recibo del pago.



Pagar facturas

1. En el menú principal presiona Pagar, seguido por Facturas.



2. Selecciona Factura a pagar para escoger el comercio al cual emitirás el pago. Tus comercios previamente registrados aparecerán automáticamente. Entra la cantidad a pagar y selecciona la cuenta de donde se emitirá el pago en Pagar con.

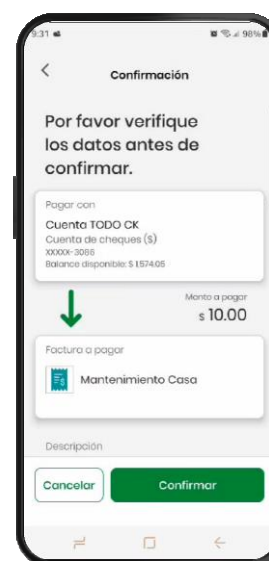


3. Para tu referencia, puedes escribir una breve descripción del pago en Descripción. También puedes escribir un correo electrónico para recibir confirmación del pago. Este paso es opcional. Presiona Continuar.



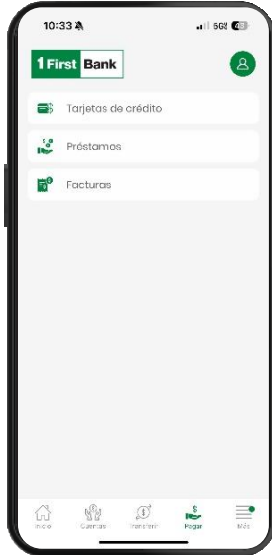
4. Valida la información del pago, edítala o canceléla de ser necesario y una vez correcta, presiona Confirmar. Si la transacción es exitosa recibirás una notificación por el canal de comunicación de tu preferencia.

Nota: En la pantalla de confirmación, podrás descargar un recibo del pago.



Añadir nuevos comercios para emitir pagos de facturas

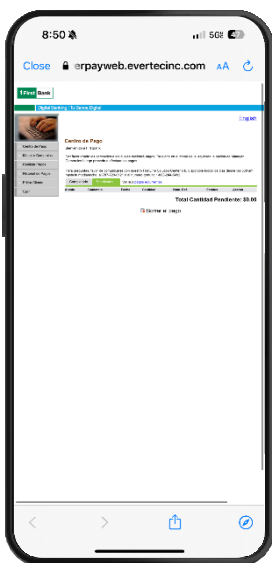
1. Conéctate a Tu Banca Digital. En el menú principal presiona “Pagar”, seguido por “Facturas”.



2. Selecciona “Añadir/Editar Comercios”. Se abrirá una pantalla nueva, Centro de Pagos.



3. Para agrandar la pantalla, usa tus dedos para expandirla. Luego, dirígete al menú ubicado en el lado izquierdo.



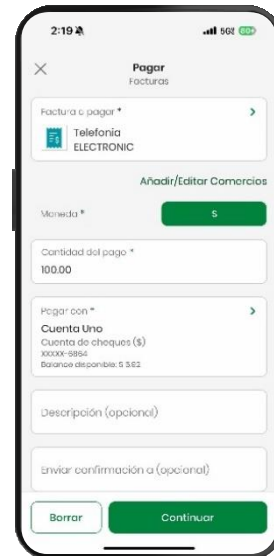
4. Escoge “Manejar Comercios” para ver la lista de comercios disponibles. Luego en el campo de búsqueda ingresa el nombre del comercio y lo seleccionas.



- En la pantalla Añadir Comercio, crea un apodo e ingresa el número de cuenta del comercio al que deseas emitir el pago. Confirma que la información es correcta y presiona “Añadir comercio”.



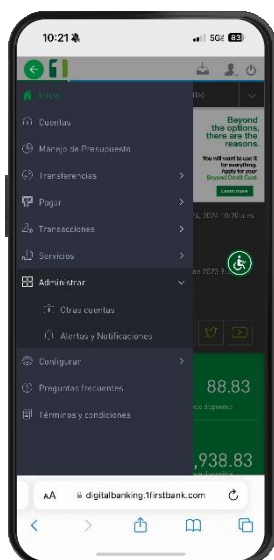
- ¡Listo, el comercio aparecerá automáticamente en Tu Banca Digital.



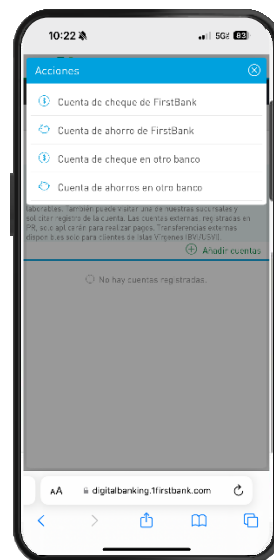
Añadir Cuentas Externas

- Conéctate a Tu Banca Digital, versión desktop. Presiona “Administrar” en el menú, seguido por “Otras Cuentas”.

Nota: Solo podrás añadir cuentas externas en versión desktop

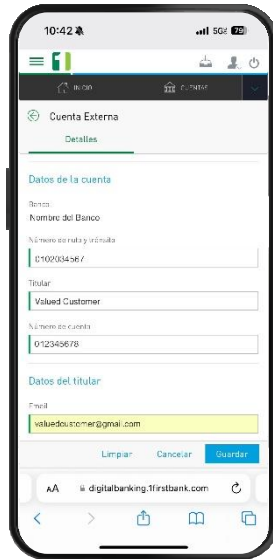


- Selecciona “Añadir Cuentas” y elige el tipo de cuenta que deseas agregar.

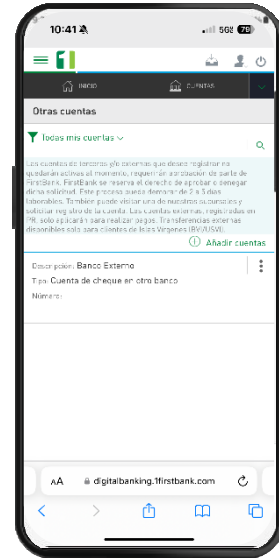


- 3.** Ingresa una descripción de la cuenta, número de la cuenta y correo electrónico del titular. En el caso de cuenta en otra institución, también debes ingresar el número de ruta y tránsito.

Presiona Guardar una vez entres la información.

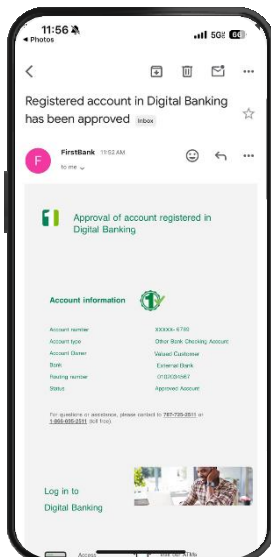


- 4.** Durante las próximas 24 a 48 horas laborables recibirás una llamada de un representante de FirstBank para verificar la petición recibida.

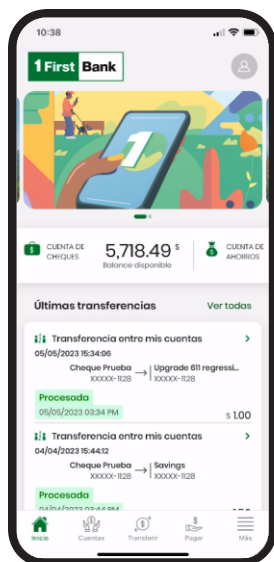


- 5.** De ser aprobado estarás recibiendo un correo electrónico de confirmación.

Nota: El registro está sujeto a la aprobación de FirstBank, según su discreción.



Sigue estos pasos y disfruta de **Tu Banca Digital** hoy mismo.



En Tu Banca Digital podrás:

- Ver tus cuentas
- Ver balances y transacciones
- Hacer pagos, transferencias y depósito de cheques
- Actualizar tu información de acceso desde Mi Perfil
- Configurar para recibir notificaciones push en tu dispositivo
- Y mucho más

1First Bank



Accede
1firstbank.com



Visita una de
más de 360 ATMs¹



Visita nuestras
sucursales



Llama a
787.725.2511

Todo está en uno

FirstBank es miembro FDIC en Puerto Rico, Estados Unidos e Islas Vírgenes Americanas. Tu Banca Digital está sujeta a los términos, condiciones y restricciones de FirstBank. 1. ATMs alrededor de Puerto Rico, Islas Vírgenes Americanas, Tortola y Florida. Rev. 24 de abril de 2024.